

MODALITA' DI PAGAMENTO


Piattaforma PagoPA

Tramite il Portale Genitori, così come per l'APP, sarà possibile effettuare delle ricariche tramite la piattaforma PagoPA attraverso la sezione *Pagamenti > Effettua Una Ricarica*:




L'importo si potrà selezionare dalle scelte proposte ad importo prefissato (es. *Ricarica da 10 euro*) oppure, in alternativa, inserendolo manualmente nella sezione della ***Ricarica Personalizzata*** come è possibile riscontrare dalla seguente immagine:


Ricarica pre-pagato



Ricarica da 10 euro.


08/05/2019


 ricarica



Ricarica da 20 euro.


08/05/2019


 ricarica



Ricarica da 50 euro.


08/05/2019

 ricarica




Ricarica da 100 euro.

08/05/2019

 ricarica

Ricarica Personalizzata

Euro

 ricarica

A questo punto potrete decidere se procedere al *Pagamento on-line* tramite carte o se generare un *Avviso di Pagamento*, da poter pagare successivamente attraverso i canali abilitati:

Scelta Pagamento

⚠ Attenzione! Per eventuali problemi nel processo di ricarica, verificare sulle impostazioni del proprio browser in uso, l'attendibilità del sito del Portale Genitori (compatibilità) e/o la presenza di eventuali Blocchi PopUp per il sito.


Quando si effettua una ricarica, aspettare il termine della procedura prima di chiudere le finestre del browser, per evitare che la ricarica appena effettuata non venga registrata dal sistema.

✓ **Procedi!** Mail corretta. Puoi procedere al pagamento.
Mail attuale:
Per modificare la mail [Clicca qui](#)

Servizio:

Scegli La Modalità Di Pagamento


☐ Pagamento MAV





☐ Pagamento OnLine

☐ Genera avviso pagamento

Riepilogo Pagamento



 16/11/2020



Totale Pagamento: €0,5

Scegliendo di Generare un Avviso di Pagamento potrete verificare le posizioni ancora aperte dalla sezione *Pagamenti > Avvisi Pagamento da Pagare*:



✓ Ottimo! Avviso Pagamento generato correttamente, clicca sull'avviso desiderato per pagarlo o stamparlo.

Come pagare un avviso di pagamento

- Cliccare sul simbolo € del pagamento che si vuole pagare o stampare
- Si aprirà la pagina della Regione
- Seguire la procedura indicata sul portale della Regione
- Una volta pagato l'avviso di pagamento, **entro 48 ore** verrà contabilizzata nel sistema

DATA RICHIESTA	IMPORTO	SERVIZIO	IUV	PAGA
16/11/2020	€ 0,50	1	00152020000000319	€

Selezionando l'opzione Pagamento Online o la voce "Paga" dell'Avviso di Pagamento, verrete re-indirizzati sul portale MyPay, dove vi verrà chiesto di inserire un indirizzo mail per ricevere la procedura di ricarica. Inserito l'indirizzo mail, riceverete una mail contenente un link per proseguire con il pagamento online.

Avviso di Pagamento
Se hai ricevuto un Avviso di Pagamento compila il seguente form

Codice avviso / IUV:

010120XXXX0001876

Codice Fiscale / Partita IVA intestatario:

XXXXXXXXXXXX

Inserire la propria email (non PEC) necessaria per accedere alla procedura di pagamento:

xxxxxx@gmail.com


Procedi ➔


Verrete quindi portati alla pagina di pagamento che vi fornirà un riepilogo del pagamento, dandovi la possibilità di pagare Online o generare una stampa in PDF dell'Avviso di Pagamento, da pagare presso gli enti prestatori del servizio:


Carrello : elenco dovuti nel carrello

Causale Versamento	Importo	Valuta
Pagamento utenti servizio: REFEZIONE	0,10	EUR

Importo Totale Pagamento : 0,10 Euro

 Scegli come pagare gli importi presenti nel carrello, puoi procedere al pagamento online oppure stampare l'avviso cartaceo e recarti in uno sportello abilitato alla riscossione. La stampa dell'avviso non preclude la possibilità di effettuare successivamente il pagamento online.

Prepara Avviso da stampare 

Procedi con il pagamento online 

Avviso cartaceo


Ti sarà richiesto di compilare l'anagrafica del soggetto intestatario dell'avviso. In seguito potrai salvare il pdf dell'avviso, stamparlo e procedere al pagamento con le seguenti modalità:

- Recandoti fisicamente ad uno sportello di un Prestatore di Servizi di Pagamento (Banche, Poste, Tabaccai e altri canali) abilitato all'incasso ([Operatori abilitati](#)).
- Tramite home banking (Servizio CBILL) se la tua banca fa parte del Consorzio CBI (Clicca di seguito per visualizzare l'elenco degli istituti finanziari che aderiscono a pagoPA® tramite il servizio CBILL: [Link](#))

Pagamento online

Potrai scegliere una delle modalità di pagamento online previste dal sistema pagoPA® (carta di credito, home banking e altre) e identificare un istituto finanziario con il quale perfezionare il pagamento.

Ti sarà richiesto di compilare l'anagrafica del soggetto intestatario e facoltativamente l'anagrafica del soggetto versante. Successivamente sarai reindirizzato sul portale della banca scelta per effettuare il pagamento.

 [Torna alla Homepage](#)

pagoPA AVVISO DI PAGAMENTO

REFEZIONE:

ENTE CREDITORE

Comune di

DESTINATARIO AVVISO Cod. Fiscale

QUANTO E QUANDO PAGARE?

0,50 Euro entro il **16/12/2020**

Puoi pagare con **una rata**.

L'importo è aggiornato automaticamente dal sistema e potrebbe subire variazioni per eventuali sgravi, note di credito, indennità di mora, sanzioni o interessi, ecc. Un operatore, il sito o l'app che userai ti potrebbero quindi chiedere una cifra diversa da quella qui indicata.

DOVE PAGARE? [Lista dei canali di pagamento su **www.agid.gov.it/pagopa**](#)

PAGA SUL SITO O CON LE APP

del tuo Ente Creditore, della tua Banca o degli altri canali di pagamento. Potrai pagare con carte, conto corrente, CBILL.



PAGA SUL TERRITORIO

in Banca, in Ricevitoria, dal Tabaccaio, al Bancomat. Potrai pagare in contanti, con carte o conto corrente.



Utilizza la porzione di avviso relativa al canale di pagamento che preferisci.

BANCHE E ALTRI CANALI

RATA UNICA entro il 16/12/2020

Qui accanto trovi il codice **QR** e il codice interbancario **CBILL** per pagare attraverso il circuito bancario e gli altri canali di pagamento abilitati.



Destinatario Euro **0,50**
Ente Creditore **Comune**
Oggetto del pagamento **REFEZIONE:**

Codice CBILL Codice Avviso Cod. Fiscale Ente Creditore

Scegliendo il pagamento Online, vi verrà mostrato un riepilogo del pagamento e successivamente dei dati anagrafici del soggetto:

Portale dei Pagamenti della Regione del Veneto

Carrello : elenco dovuti nel carrello

»

Comune di Alonte

Carrello

Anagrafica

Riepilogo

Pagamento

Esito

»

Comune di Alonte

Causale Versamento	Importo	Valuta
Pagamento		

 0,10 | EUR |

Importo Totale Pagamento : 0.10 Euro

Procedi con il pagamento online

Pagamento online

Potrai scegliere una delle modalità di pagamento online previste dal sistema pagoPA® (carta di credito, home banking e altre) e identificare un istituto finanziario con il quale perfezionare il pagamento.
Ti sarà richiesto di compilare l'anagrafica del soggetto intestatario e facoltativamente l'anagrafica del soggetto versante. Successivamente sarai reindirizzato sul portale della banca scelta per effettuare il pagamento.

Abbandona e svuota carrello

Riepilogo : revisione finale dei dati di pagamento



Causale Versamento	Importo	Valuta	Data Scadenza
Pagamento	0,10	EUR	-

Anagrafica soggetto intestatario

Anagrafica	
Codice fiscale / Partita Iva	
Email	
Indirizzo	
Civico	
CAP	
Nazione	
Provincia	
Località	

Importo Totale Pagamento : 0.10 Euro

i Attenzione: cliccando sul pulsante "Procedi al pagamento" verrai reindirizzato al Prestatore di Servizi di Pagamento scelto.

× Abbandona

↶ Indietro

Procedi al pagamento **€**

Quindi sarete indirizzati sulla piattaforma PagoPA per il pagamento online. Dovrete identificarvi tramite SPID o indirizzo mail:



Entra con SPID

Non hai SPID? Scopri di più

Entra con la tua email

Accettare la Privacy Policy:

pagoPA - Informativa sulla privacy

INFORMATIVA SUL TRATTAMENTO DEI DATI PERSONALI

ai sensi degli artt. 13-14 del Regolamento (UE) 2016/679

Questa informativa privacy descrive come vengono trattati i dati personali di coloro che approdano al sito wisp2.pagopa.gov.it/ (il "**Sito**") per effettuare un pagamento tramite pagoPA. Il Sito ti permette (i) di essere avvisato per email in merito alle transazioni che effettuerai sul sistema pagoPA e, se deciderai di registrarti a pagoPA, (ii) di effettuare la registrazione a pagoPA, (iii) di memorizzare alcune modalità di pagamento, (iv) di visualizzare lo storico delle tue transazioni, nonché (v) di recuperare la password e/o codice segreto da te scelti al momento della registrazione (di seguito il "**Servizio**").

Questa invece **NON** descrive il trattamento dei dati personali relativi ai tuoi pagamenti effettuati tramite pagoPA, rispetto ai quali gli Enti Creditori (ossia la pubblica amministrazione a favore del quale effettui un pagamento) e/o i Prestatori di Servizi di Pagamento (ossia la banca o altro istituto che hai scelto per effettuare un determinato pagamento), restano titolari autonomi del trattamento. Dovrai quindi rivolgerti a quest'ultimi per informazioni sul trattamento dei tuoi dati.

Titolare del trattamento dei dati

PagoPA S.p.A.

Indirizzo: [Piazza Colonna 370 - 00187 Roma](#)

Indirizzo PEC: pagopa@pec.governo.it

La PagoPA S.p.A. è responsabile della protezione dei dati e per ogni esigenza si prega di scrivere a dpo@pagopa.it

Responsabile del trattamento dei dati

SIA S.p.A.

Indirizzo: [Via F. Gonin 36 - 20147 Milano](#)

Indirizzo PEC: direzione_net@pec.sia.eu




Autorità di controllo

☐ accetto la [privacy policy](#)

Continua

E scegliere come pagare:

Come vuoi pagare?

	Carta di credito/debito
	Conto corrente
	Altri metodi di pagamento

Terminata la procedura di pagamento riceverete un riscontro via mail ed il pagamento sarà visibile entro le successive 48 ore sul Portale Genitori.